LUP Psykiatri 2025
Ambulante patienter, B&U

Psyk. OPUS Ungdomspsykiatri

Svar og svarprocenter i undersøgelsen

År	Udleverede skemaer	Returnerede skemaer	Svarprocent
2025	25	20	80%
2024	25	20	80%

SAMLET INDTRYK

							gns
*18. Alt i alt tilfreds med besøg	2025: (n=19)			42%	47%		4.26
	2024: (n=18)		22%	33%	39%		4.06
*15. Oplever at én læge tager overordnet ansvar	2025: (n=18)		33%	33%	33%		4.00
	2024: (n=16)		38%	6%	56%		4.19
16. Tilfreds med behandling	2025: (n=18)	6%	11%	33%	50%		4.28
	2024: (n=20)	10%	25%	30%	35%		3.90
17. Har fået det bedre af behandling	2025: (n=18)	6%	6% 17%	22%	50%		4.06
	2024: (n=18)	6%	11%	28%	33%	22%	3.56

0% 20% 40% 60% 80% 100%

PERSONALET

							gns
*1. Venligt og imødekommende personale	2025: (n=20)			50%	45%		4.35
	2024: (n=19)		16%	11%	74%		4.58
*2. Kan komme i kontakt med personale	2025: (n=17)	6%	12%	53%	29%		4.06
	2024: (n=17)	6%		65%	29%		4.24
3. Personale sat sig ind i sygdomsforløb ved samtaler	2025: (n=20)		10%	30%	55%		4.35
	2024: (n=18)			44%	50%		4.44
4. Kan åbent tale med personale om vanskeligheder	2025: (n=20)		10%	25%	55%		4.20
	2024: (n=19)		16%	26%	53%		4.26

0% 20% 40% 60% 80% 100%

BEHANDLING

							gns
*5. Får alle de informationer du har behov for	2025: (n=19)	5%	21%	32%	42%		4.05
	2024: (n=19)		5%	37%	53%		4.37
6. Personale taler om hvordan du kan leve sundt	2025: (n=19)	11%	11%	21%	16%	42%	3.68
	2024: (n=17)	6%	41%		29%	24%	3.71
*7. Får hjælp til at håndtere psykiske vanskeligheder	2025: (n=20)		10%	45%	40%		4.15
	2024: (n=19)		16%	47%	37%		4.21

0% 20% 40% 60% 80% 100%

Slet ikke | I ringe grad | I nogen grad | I høj grad | I meget høj grad

FEJL

		gns
10. Personales håndtering af fejl	2025: (n=0)	
	2024: (n=1)	3.00



INDDRAGELSE

		gns
*11. Personale spørger til din beskrivelse af sygdom/tilstand	2025: (n=20)	4.20
	2024: (n=19)	4.26
*12. Talt om hvad du kan gøre for at få det bedre	2025: (n=20)	4.20
	2024: (n=20)	3.85
*13. Med til at træffe beslutninger om udredning/behandling	2025: (n=18)	4.22
	2024: (n=18)	4.06

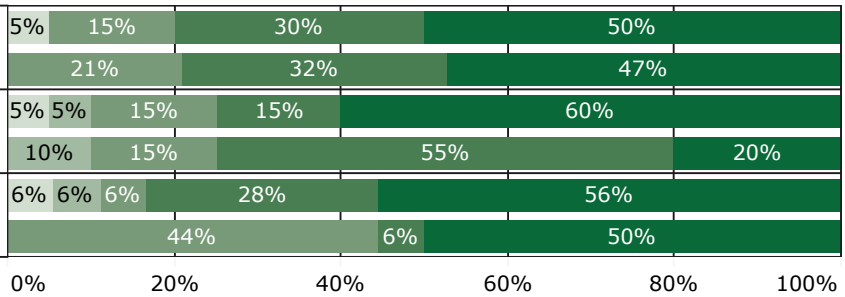

JA/NEJ SPØRGSMÅL (tal i højre side angiver andel positive svar)

8. Har oplevet fejl	2025: (n=20)	100%
	2024: (n=19)	89%
14. Familie inddrages i det omfang, du har behov for	2025: (n=17)	94%
	2024: (n=17)	100%

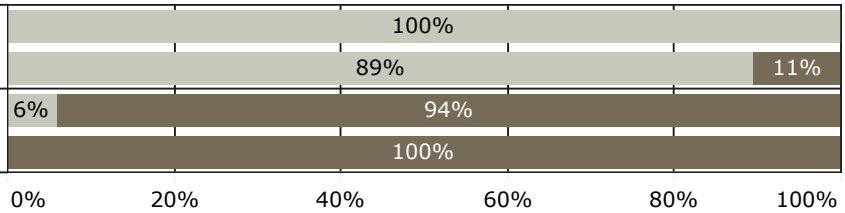

Slet ikke | I ringe grad | I nogen grad | I høj grad | I meget høj grad

Nej | Ja

* Nationale nøglespørgsmål

Læs mere om månedlige målinger på www.psykiatriundersogelser.dk